

Sanmeipro4 mentor.ver クイックスタートガイド

1. 命式を出す＜練習編＞

SanmeiPro4-S ver 4.31-VI

ファイル(F) 名簿(M) 編集(E) メモ(O) 日付検索(K) 設定(S) 印刷(P) ヘルプ(H)

新規 基本 補助 六親 図式 グラフ 干支絵 カレンダー 相性 人体星図

名前: 日本 花子

よみがな:

性別: ☐ 男性 ☒ 女性

生年月日: 西暦 年 月 日

カテゴリ:

備考:

入力パネル 1 パネル 2

命式実行

SanmeiPro4-S ver 4.31-VI

ファイル(F) 名簿(M) 編集(E) メモ(O) 日付検索(K) 設定(S) 印刷(P) ヘルプ(H)

新規 基本 補助 六親 図式 グラフ 干支絵 カレンダー 相性 人体星図

名前: 日本 花子

よみがな: にほん はなこ

性別: ☐ 男性 ☒ 女性

生年月日: 西暦 年 月 日

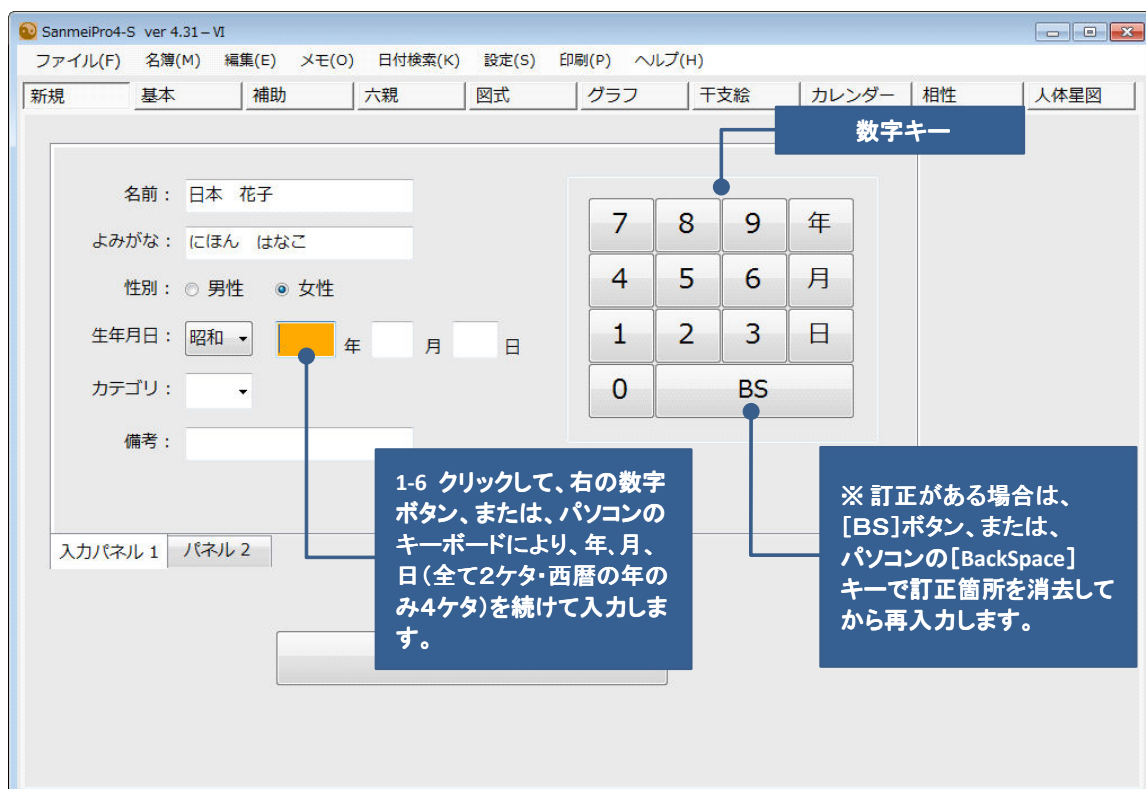
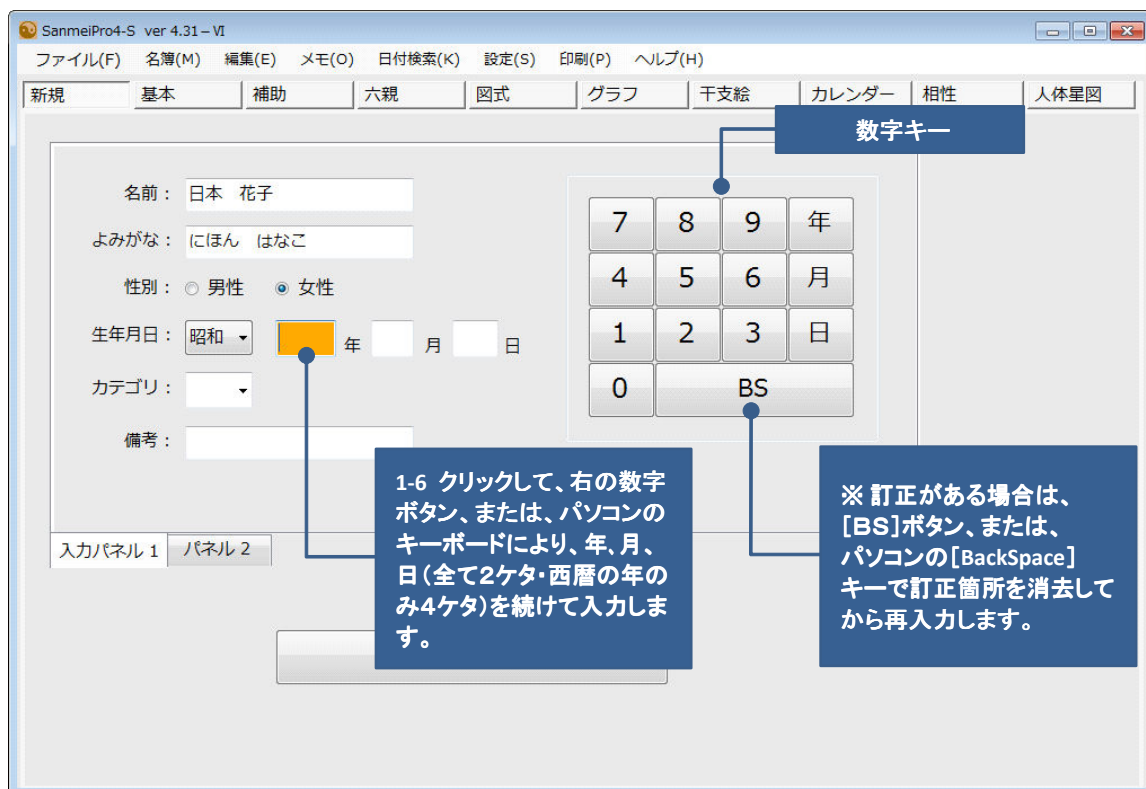
カテゴリ:

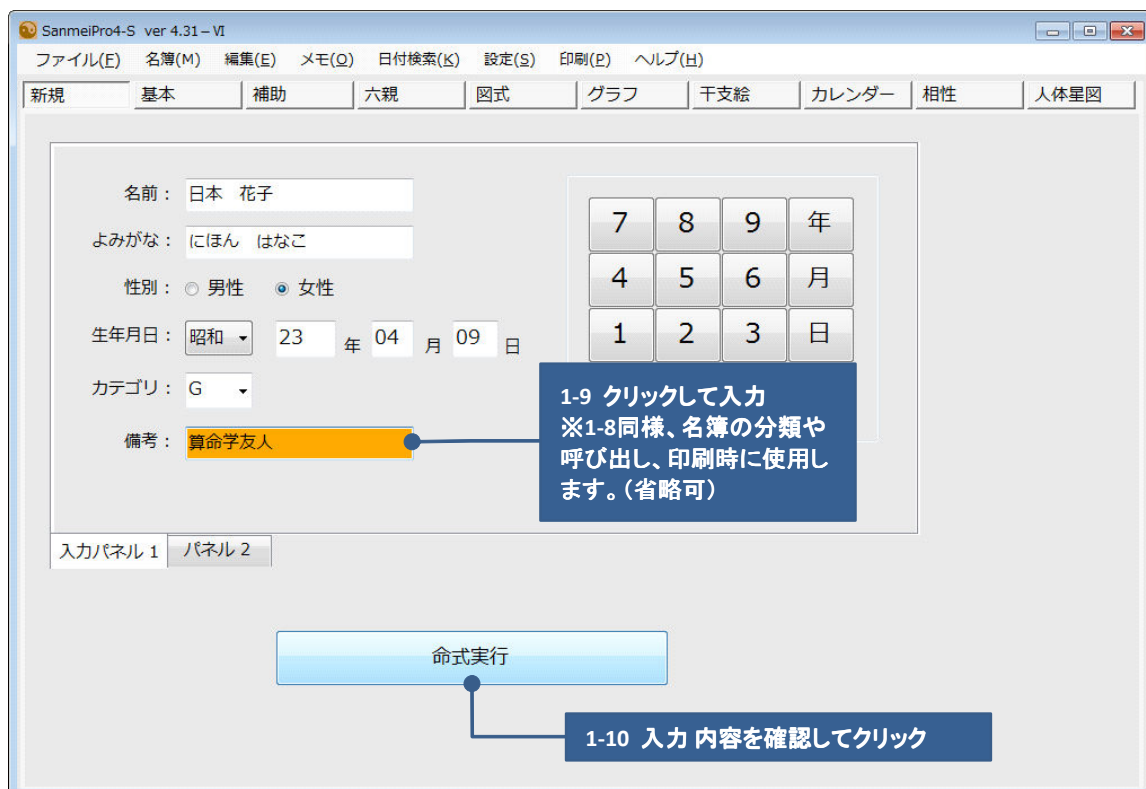
備考:

入力パネル 1 パネル 2

命式実行

* 本ガイドはSanmeiPro4シリーズ共通マニュアルのため、実際のソフトとはメニュー項目等、一部の表記が異なることがあります。





1-11 基本命式を確認します。
名簿に名前を登録する場合は、次の2-1項、
次の人の命式を出す場合は、[新規] タブをクリック

SanmeiPro4-S ver 4.31-VI

ファイル(F) 名簿(M) 編集(E) メモ(O) 日付検索(K) 設定(S) 印刷(P) ヘルプ(H)

新規 基本 補助 六親 図式 グラフ 干支絵 カレンダー 相性 人体星図

日本 花子 女性(65) - 女性 S 23/4/9 65才(2013) 本命 七赤 G 算命学友人 S-Mode 人才図 A画面

1 甲子 53 丙辰 25 戊子 午未
戌亥 癸卯 癸巳 癸未

玉堂 禄存 天光
玉堂 石門 玉堂
天光 鳳閣 天堂

△門法 84
0 → × 40 → × 32
16 T.172

02~ 乙卯 石門 天将	<input type="checkbox"/> 旺気刑	<input type="checkbox"/> 害	<input type="checkbox"/> 旺気刑	主運	
12~ 甲寅 貴索 天禄	<input type="checkbox"/> 支合	<input type="checkbox"/> 破	<input type="checkbox"/> 支合	主運	
22~ 癸丑 玉堂 天光	<input type="checkbox"/> 半会	<input type="checkbox"/> 破	<input type="checkbox"/> 半会	主運	第2守護神 外-龍石鳳
32~ 壬子 龍高 天光	<input type="checkbox"/> 天剋地冲	<input type="checkbox"/> 破	<input type="checkbox"/> 天剋地冲	主運	第1守護神
42~ 辛亥 牽牛 天貴	<input type="checkbox"/> 破	<input type="checkbox"/> 破	<input type="checkbox"/> 破	從運	外-石鳳司
52~ 庚戌 車騎 天印	<input type="checkbox"/> 半会	<input type="checkbox"/> 大半个	<input type="checkbox"/> 大半个	從運	水-申子辰
62~ 己酉 司禄 天報	<input type="checkbox"/> 害	<input type="checkbox"/> 害	<input type="checkbox"/> 害	從運	第3守護神
72~ 戊申 禄存 天馳	<input type="checkbox"/> 冲	<input type="checkbox"/> 冲	<input type="checkbox"/> 冲	從運	
82~ 丁未 調舒 天庫					
92~ 丙午 鳳閣 天極					

62才 庚寅 車騎 天禄	<input type="checkbox"/> 旺気刑	<input type="checkbox"/> 害	<input type="checkbox"/> 旺気刑	逆気	第1守護神
63才 辛卯 牽牛 天将	<input type="checkbox"/> 半会	<input type="checkbox"/> 自刑	<input type="checkbox"/> 半会	逆気	第2守護神
64才 壬辰 龍高 天光	<input type="checkbox"/> 天剋地冲	<input type="checkbox"/> 害	<input type="checkbox"/> 天剋地冲	逆気	
65才 癸巳 玉堂 天胡	<input type="checkbox"/> 破	<input type="checkbox"/> 破	<input type="checkbox"/> 破	逆気	
66才 甲午 貴索 天極	<input type="checkbox"/> 半会	<input type="checkbox"/> 大半个	<input type="checkbox"/> 大半个	逆気	水-申子辰
67才 乙未 石門 天庫	<input type="checkbox"/> 害	<input type="checkbox"/> 害	<input type="checkbox"/> 害	逆気	
68才 丙申 鳳閣 天馳	<input type="checkbox"/> 冲	<input type="checkbox"/> 冲	<input type="checkbox"/> 冲	逆気	
69才 丁酉 調舒 天報	<input type="checkbox"/> 破	<input type="checkbox"/> 破	<input type="checkbox"/> 破	逆気	
70才 戊戌 禄存 天印	<input type="checkbox"/> 害	<input type="checkbox"/> 害	<input type="checkbox"/> 害	逆気	
71才 己亥 司禄 天貴	<input type="checkbox"/> 冲	<input type="checkbox"/> 冲	<input type="checkbox"/> 冲	逆気	

2. 名前を登録する <練習編>

2-1 [ファイル]をクリックして、

SanmeiPro4-S ver 4.31-VI

ファイル(F) 名簿(M) 編集(E) メモ(O) 日付検索(K) 設定(S) 印刷(P) ヘルプ(H)

名前の登録(R) 名簿ファイル(M) 印刷(P) SanmeiPro4を閉じる(X)

2-2 [名前の登録]をクリック

性 S 23/4/9 65才(2013) 本命 七赤 G 算命学友人 S-Mode 人才図 A画面

玉堂 禄存 天恍 玉堂 石門 玉堂 天恍 鳳閣 天堂

02~ 乙卯 石門 天将 旺気刑 害 旺気刑 主運
 12~ 甲寅 貴索 天禄 破 支合 主運
 22~ 癸丑 玉堂 天南 支合 主運
 32~ 壬子 龍高 天恍 主運 第2守護神 外-龍石鳳
 42~ 辛亥 牽牛 天貴 主運 第1守護神
 52~ 庚戌 車騎 天印 破 天剋地冲 主運 第1守護神
 62~ 己酉 司禄 天報 破 支合 破 從運 外-石鳳司
 72~ 戊申 禄存 天馳 破 大半会 從運 水-申子辰
 82~ 丁未 調舒 天庫 害 從運 第3守護神
 92~ 丙午 鳳閣 天極 冲 從運

62才 庚寅 車騎 天禄 害 旺気刑 逆気 第1守護神
 63才 辛卯 牽牛 天将 旺気刑 逆気
 64才 壬辰 龍高 天堂 破 大半会 逆気 第2守護神
 65才 癸巳 玉堂 天胡 破 大半会 逆気
 66才 甲午 貴索 天極 納音 生気
 67才 乙未 石門 天庫 害 逆気
 68才 丙申 鳳閣 天馳 破 大半会 逆気
 69才 丁酉 調舒 天報 破 支合 逆気 第3守護神
 70才 戊戌 禄存 天印 破 冲 專気
 71才 己亥 司禄 天貴 破 逆気

名前の登録

名簿の新規作成(N)

名前の登録

名簿ファイル: User1

登録 No: 1

名前: 日本 花子

ヨミガナ: にほん はなこ

性別: 女性

生年月日: S 23/4/9

カテゴリ: G

備考: 算命学友人

登録する キャンセル 位置選択キャンセル

2-3 クリックして名簿ファイルを選択します。
 名簿の新規作成は、ヘルプ→ヘルプを開く
 →18.名簿を開く・名簿を保存する→②名簿の
 新規作成を参照

2-4 [登録する]をクリック

名前の登録 ..

『日本 花子』さんを
 「User1」のNo1に登録しました。

OK

2-5 [OK]をクリック

2-6 名簿を確認するには、[名簿]
をクリック

SanmeiPro4-S ver 4.32 - VI

ファイル(F) 名簿(M) 編集(E) メモ(O) 日付検索(K) 設定(S) 印刷(P) ヘルプ(H)

新規 基本 補助 六親 図式 グラフ 干支絵 カレンダー 相性 人体星図

日本 花子 女性(65) 女性 S 23/4/9 65才(2013) 本命 七赤 S-Mode 人才図 A画面

1 甲子 53 丙辰 25 戊子 午未
戌亥 癸丑 癸卯 癸巳

玉堂 禄存 天光
玉堂 石門 玉堂
天光 鳳閣 天光

八門法 84
0 →× 40 →× 32
16 T.172

02~ 乙卯 石門 天将 □旺気刑
12~ 甲寅 貴索 天禄 □
22~ 癸丑 玉堂 天南 □支合
32~ 壬子 龍高 天光 -
42~ 辛亥 牽牛 天貴 ■
52~ 庚戌 車騎 天印 ■
62~ 己酉 司禄 天報 ■破
72~ 戊申 禄存 天馳 ■半会
82~ 丁未 調舒 天庫 ■害
92~ 丙午 鳳閣 天極 -冲

62才 庚寅 車騎 天禄 ■
63才 辛卯 牽牛 天将 ■旺気刑
64才 壬辰 龍高 天光 ■半会
65才 癸巳 玉堂 天胡 ■
66才 甲午 貴索 天極 -納音
67才 乙未 石門 天庫 □害
68才 丙申 鳳閣 天馳 □半会
69才 丁酉 調舒 天報 □破
70才 戊戌 禄存 天印 □
71才 己亥 司禄 天貴 □

■害 □旺気刑 主運
■破 □支合 主運
■半会 - 主運 第2守護神 外-龍石鳳
-天剋地冲 主運 第1守護神
■破 主運 第1守護神 外-石鳳司
■大半会 主運 第1守護神 水-申子辰
■害 主運 第3守護神
-冲 主運 第3守護神

逆気 第1守護神
逆気 第2守護神
逆気 第3守護神 水-申子辰
逆気 第3守護神
専気

2-8 [×]をクリック

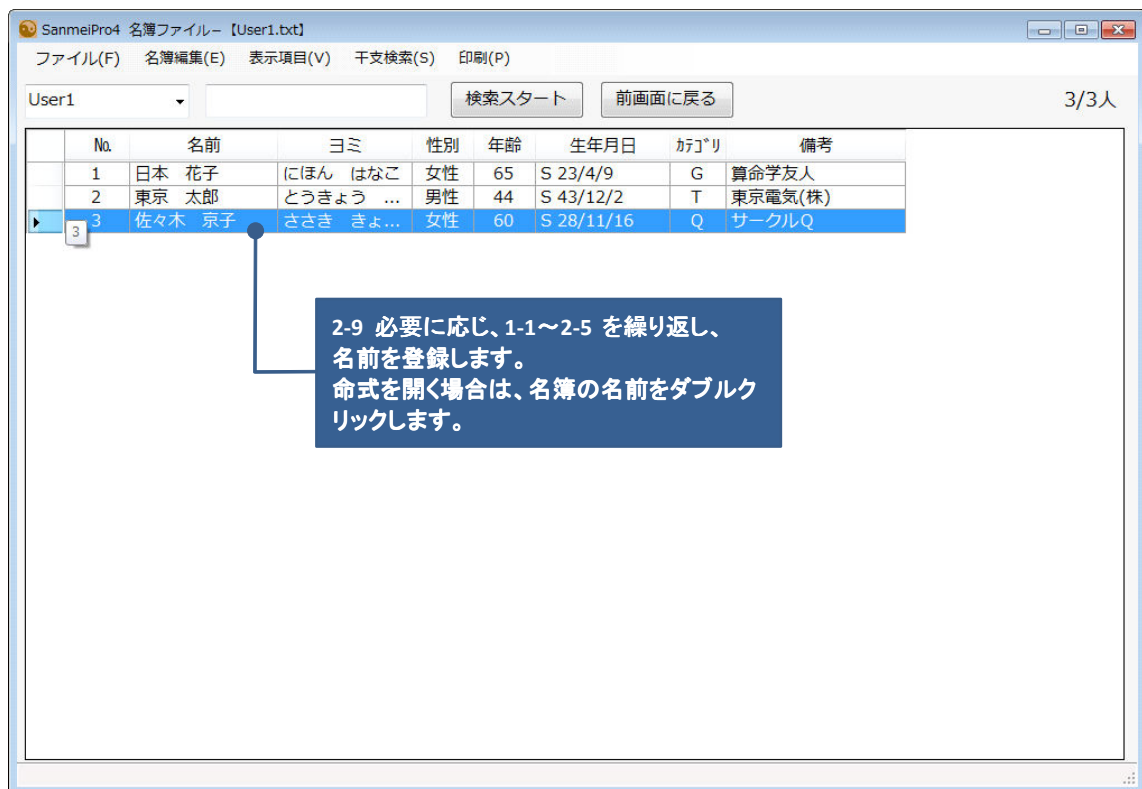
SanmeiPro4 名簿ファイル - [User1.txt]

ファイル(F) 名簿編集(E) 表示項目(V) 干支検索(S) 印刷(P)

User1 検索スタート 前画面に戻る 1/1人

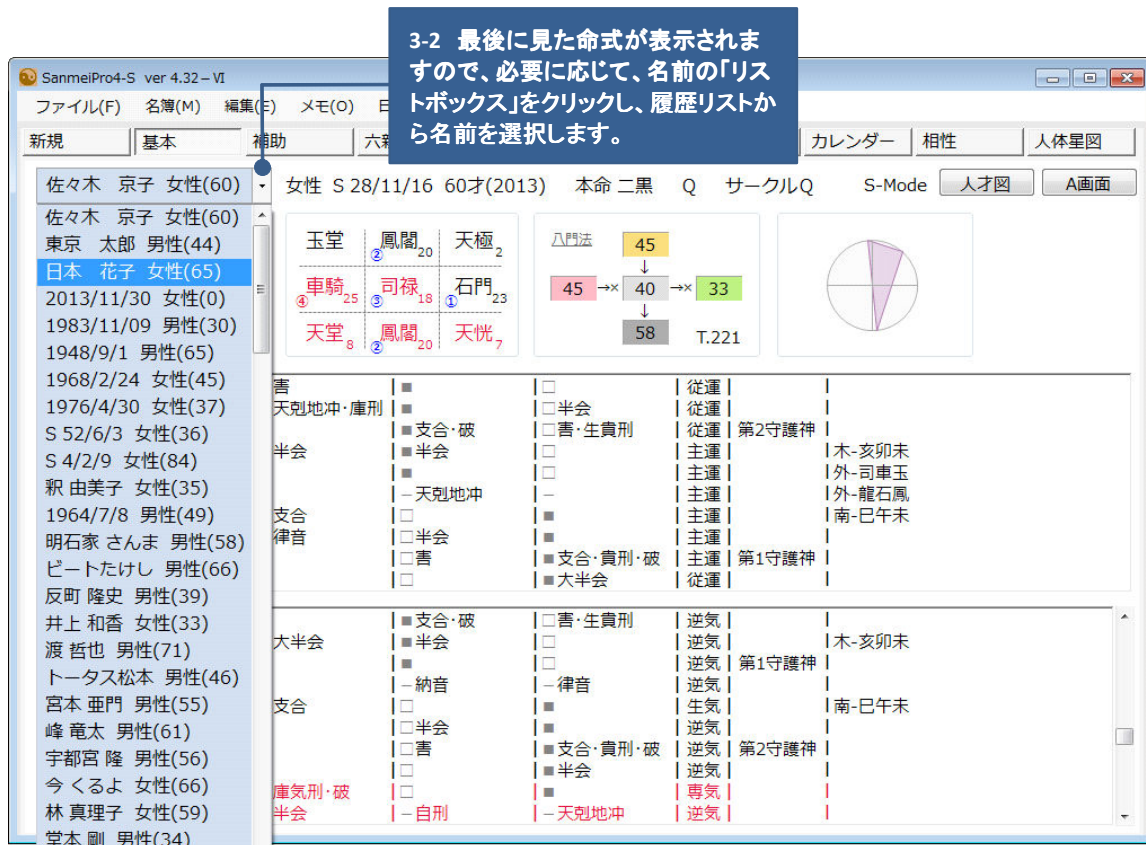
No.	名前	ヨミ	性別	年齢	生年月日	カゴリ	備考
1	日本 花子	にほん はなこ	女性	65	S 23/4/9		

2-7 登録されていることを確認

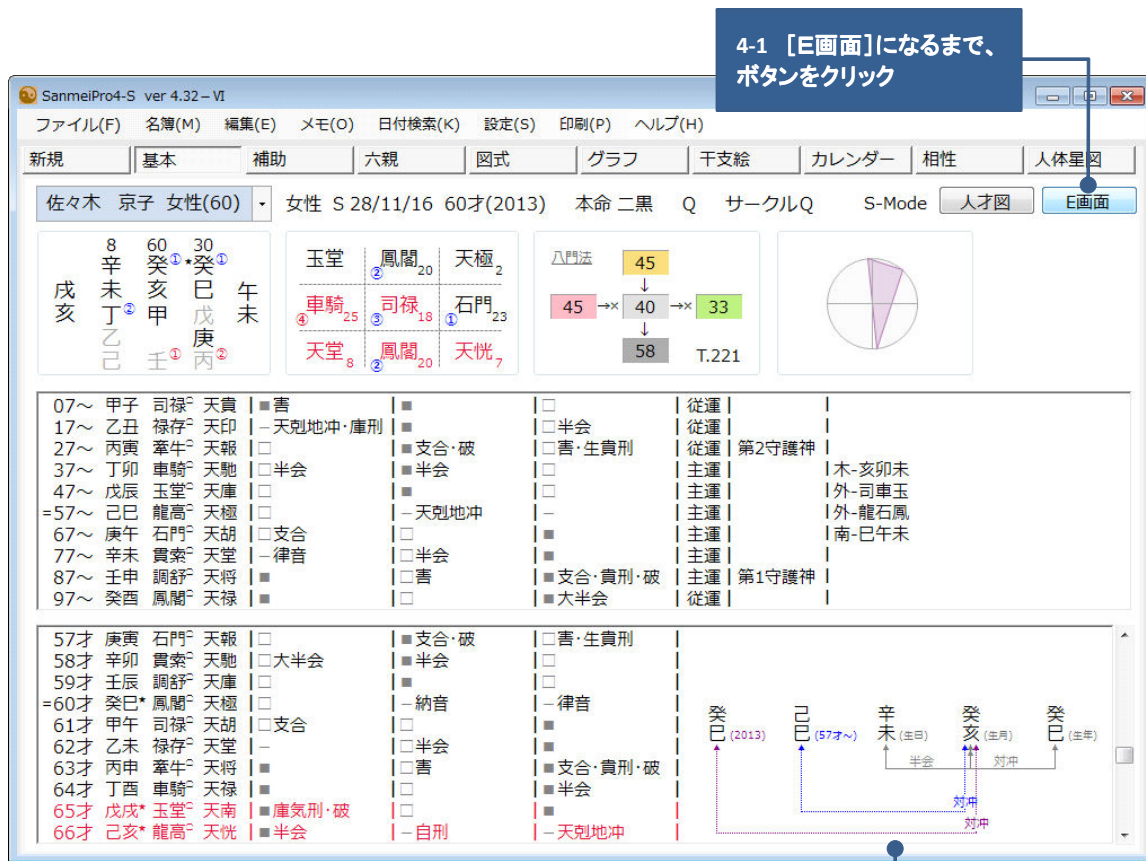


3. 履歴を見る <練習編>





4. 五柱法画面と大運・年運の変更 <練習編>



4-2 算出日現在の干支の関係

5. 相性画面で二人の関係を見る <練習編>

5-1 「相性」タブをクリック

SanmeiPro4-S ver 4.32-VI

ファイル(F) 名簿(M) 編集(E) メモ(O) 日付検索(K) 設定(S) 印刷(P) ヘルプ(H)

新規 基本 補助 六親 図式 グラフ 干支絵 カレンダー 相性 人体星図

本人

佐々木 京子 女性(60)
東京 太郎 男性(44)
日本 花子 女性(65)
2013/11/30 女性(0)
1983/11/09 男性(30)
1948/9/1 男性(65)

相手

S 52/6/3 女性(36)
S 4/2/9 女性(84)
釈 由美子 女性(35)
1964/7/8 男性(49)
明石家 さんま 男性(58)
ピータけし 男性(66)

干支の関係

	生日干支 戊午	生月干支 辛未	生年干支 甲辰
生日干支 辛未	支 合		
生月干支 癸亥		半 会	
生年干支 癸巳			

行動領域

< 宿命 >

5-2 本人の選択
複数人の履歴がある場合、スタート時は1番目の人が選択されています。必要に応じて、2番目、3番目、…の人を選びます。

5-3 相手の選択
複数人の履歴がある場合、スタート時は2番目の人が選択されています。必要に応じて、1番目、3番目、…の人を選びます。

SanmeiPro4-S ver 4.32-VI

ファイル(F) 名簿(M) 編集(E) メモ(O) 日付検索(K) 設定(S) 印刷(P) ヘルプ(H)

新規 基本 補助 六親 図式 グラフ 干支絵 カレンダー 相性 人体星図

本人

佐々木 京子 女性(60)
東京 太郎 男性(44)
日本 花子 女性(65)
2013/11/30 女性(0)
1983/11/09 男性(30)
1948/9/1 男性(65)

相手

S 52/6/3 女性(36)
S 4/2/9 女性(84)
釈 由美子 女性(35)
1964/7/8 男性(49)
明石家 さんま 男性(58)
ピータけし 男性(66)

干支の関係

	生日干支 戊午	生月干支 辛未	生年干支 甲辰	46 ~ 50 乙亥
生日干支 辛未	支 合			半 会
生月干支 癸亥		半 会		自 刑
生年干支 癸巳				冲
57 ~ 61 己巳				冲

行動領域

< 大運 >

鳳閣 天極
車騎 司禄 石門
天堂 鳳閣 天恍
07~ 甲子 司禄・天貴
17~ 乙丑 禄存・天印
27~ 丙寅 牽牛・天報
37~ 丁卯 車騎・天馳
47~ 戊辰 玉堂・天庫
57~ 己巳 龍高・天極

車騎 天南
石門 玉堂 牽牛
天将 調舒 天堂
10~ 壬申 禄存・天胡
20~ 癸酉 司禄・天極
30~ 甲戌 車騎・天庫
40~ 乙亥 牽牛・天馳
50~ 丙子 龍高・天報
60~ 丁丑 玉堂・天印

754 大運を含めた関係を見る場合は、[大運]をクリックします。
もう一度クリックすると、宿命の関係に戻ります。
※[大運]の両脇の[<]、[>]キーで、大運を移動できます。

6. 基本命式を印刷する <練習編>

6-1 [基本]タブをクリック

6-4 [印刷]をクリック

6-5 [印刷]をクリック

6-2 必要に応じて大運をクリック

6-3 必要に応じて年運をクリック

6-6 [基本命式のみ]をクリック

6-7 [印刷]をクリック